wittelsbuerger.com

Europas erste Adresse für den Westernreitsport

275.000 Leser im Juni 2012

Aktuelle Mediainformationen, Stand: 21.11.2012

	PageViews (aufgerufene Seiten)				Besuche				Leser (Auflage)			
	2012	2011	2010	+/-	2012	2011	2010	+/-	2012	2011	2010	+/-
Januar	2.995.804	2.331.309	2.400.034	29%	273.102	338.173	293.784	-6%	238.300	269.414	242.462	2%
Februar	2.853.723	2.418.153	2.053.005	-5%	265.054	303.066	277.113	-3%	245.888	245.708	238.181	3%
März	3.628.969	3.050.433	2.762.204	27%	270.543	340.026	320.519	2%	265.060	259.187	274.495	8%
April	3.786.398	3.199.736	3.409.191	4%	258.181	314.211	299.566	-5%	240.295	252.995	259.996	-9%
Mai	3.850.759	3.273.425	4.040.145	2%	271.044	329.948	310.892	5%	230.083	274.275	274.591	-4%
Juni	3.423.725	3.144.133	3.513.985	9%	268.561	324.395	282.670	-1%	**274.876**	261.217	244.309	19%
Juli	**4.381.693**	3.906.468	3.639.132	12%	**275.657**	332.922	294.395	3%	282.981	286.079	254.998	3%
August	3.606.960	4.404.585	3.212.524	-18%	238.910	340.970	321.028	-13%	254.069	291.171	285.229	-10%
September	3.442.580	**4.463.033**	4.227.510	-5%	242.715	334.389	336.249	2%	264.544	296.792	299.466	4%
Oktober	3.726.969	3.879.626	2.870.029	8%	317.308	316.758	315.058	31%	270.879	274.857	272.981	2%
November		3.463.104	1.982.395			304.918	288.678			265.708	248.667	
Dezember		3.167.301	2.422.897			290.228	276.227			234.190	240.067	
Summe	**35.697.580**	**40.701.306**	**36.533.051**		**2.681.076**	**3.870.004**	**3.616.178**					
Ø mon.	**3.569.758**	**3.391.775**	**3.044.421**		**268.108**	**322.500**	**301.348**		**256.697**	**267.633**	**261.287**	

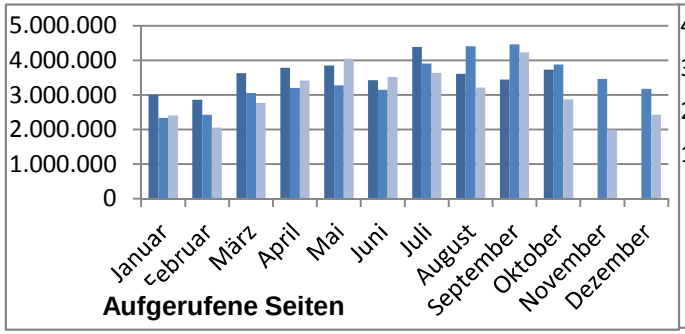

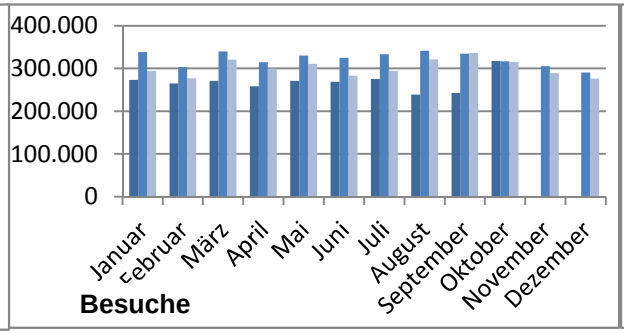

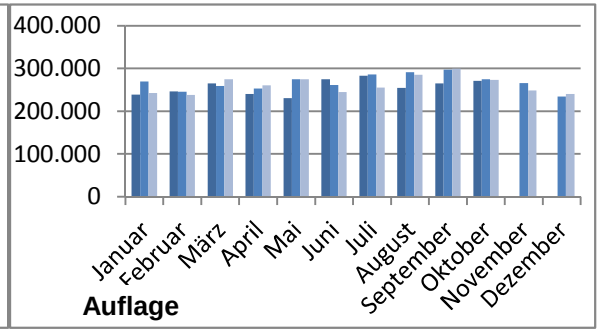

wittelsbuerger.com

Europas erste Adresse für den Westernreitsport

11.000 Besucher täglich

Aktuelle Mediainformationen, Stand: 21.11.2012

	Besucher / Tag				Pageviews / Tag				Pageviews / Besucher			
	2012	2011	2010	+/-	2012	2011	2010	+/-	2012	2011	2010	+/-
Januar	8.810	10.909	9.477	-19%	96.639	75.204	77.420	29%	10,97	6,89	8,17	59%
Februar	9.466	10.824	8.939	7%	101.919	86.363	66.226	5%	10,77	7,98	7,41	35%
März	8.727	10.969	10.339	-8%	117.064	98.401	89.103	15%	13,41	8,97	8,62	50%
April	8.606	10.474	9.663	-1%	126.213	106.658	109.974	8%	**14,67**	10,18	11,38	44%
Mai	8.743	10.643	10.029	2%	124.218	105.594	130.327	-2%	14,21	9,92	13,00	43%
Juni	8.952	10.813	9.118	2%	114.124	104.804	113.354	9%	12,75	9,69	12,43	32%
Juli	8.892	10.739	9.497	-1%	**141.345**	126.015	117.391	12%	15,90	11,73	11,73	35%
August	7.707	10.999	10.356	-13%	116.354	142.083	103.630	-18%	15,10	12,92	10,01	17%
September	8.091	11.146	10.847	5%	114.753	148.768	136.371	-1%	14,18	13,35	12,57	6%
Oktober	**10.236**	10.218	10.163	27%	120.225	125.149	92.582	5%	11,75	12,25	9,11	-4%
November		10.164	9.312			115.437	63.948			11,36	6,87	
Dezember		9.362	8.911			102.171	78.158			10,91	8,77	
Ø mon.	**8.823**	**10.605**	**9.721**		**117.285**	**111.387**	**98.207**		**13,37**	**10,51**	**10,01**	

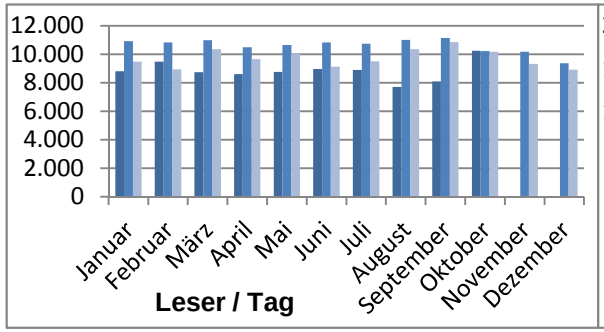

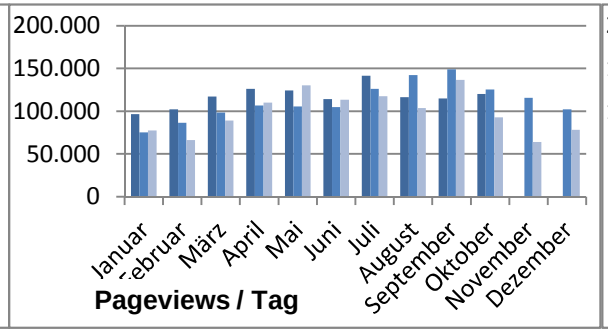

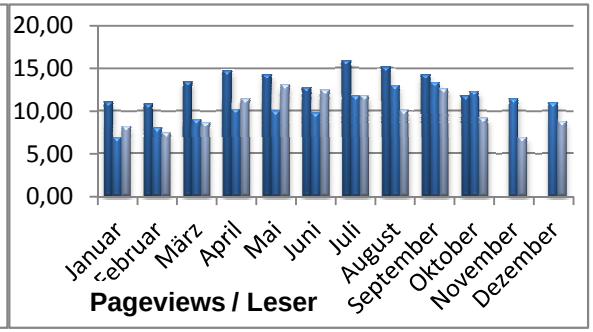

wittelsbuerger.com

Europas erste Adresse für den Westernreitsport

Seit über 15 Jahren die führende Internetadresse für Westernreiter in Europa

Aktuelle Mediainformationen, Stand: 21.11.2012

	wittelsbuerger.com	**pferde.de**	**euroreining.com**	**dqha.de**	**nrha.de**	**westernreiter.com**
Visits/Sessions	273.102	350.000	40.600	26.000		12.500
PageViews	2.995.804	5.400.000		35.000	121.408	47.262
Stand	Januar 12	Juli 07	November 03	Juli 11	März 06	Januar 07
Vergleich zu **wittelsbuerger.com**		**34,0%**	**-84,5%**	**-92,3%**	**-94,9%**	**-98,0%**

Angaben der verglichenen Websites immer auf Grundlage der letzten bekannten Veröffentlichung durch diese Websites.

Auflagenvergleich Printmedien		
wittelsbuerger.com	282.981	
Quarter Horse Journal	23.000	-91,9%
Western Horse	36.000	-87,3%
westernreiter	6.000	-97,9%
		Quelle: Mediadaten

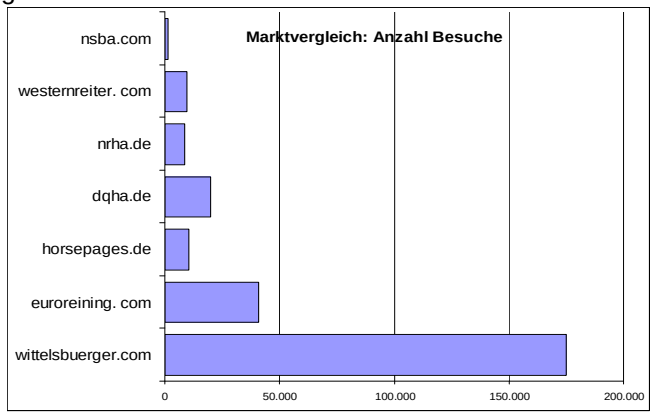

Beim Vergleich der Popularität von Websites werden oft die Begriffe Hits, Session, Pageviews und Besucher verwendet.
Ein Glossar:

Hits (Abfragen): Gibt an, wie oft Anfragen auf Ihre Internet-Präsenz gestellt worden sind. Jede Seite, aber auch jedes Bild wird als ein Zugriff gezählt. Wenn Sie also eine Seite mit 5 Bildern und einer hinterlegten Musik (z.B. Midi-Datei) haben, werden 7 Zugriffe (1 Seite + 5 Bilder + 1 Musik-Datei) erzeugt. Auch Anfragen nach Seiten, die nicht existieren, oder Seiten, bei denen der Zugriff verweigert wurde, werden als Hit gezählt.

Pageviews (Seitenaufrufe): Beschreibt nur die Seitenabrufe (d.h. wie oft HTML- und TXT-Dateien abgerufen worden sind). Die genannte Seite mit Bildern und Musikdatei erzeugt nur einen Seitenabruf/Page View. Nicht erfolgreiche Anfragen werden hier nicht mitgezählt.

Sessions (Sitzungen): Gibt an, wie viele unterschiedliche Domains auf Ihre Internet-Präsenz zugegriffen haben. Greift eine Domain erneut auf eine Internet-Präsenz zu, wird dies innerhalb eines Tages nicht als neue Session gewertet. Die Anzahl der "Sessions" lässt bedingt Rückschlüsse auf die Anzahl der Besucher zu. Dadurch, dass bei großen Providern der Zugriff über einen Proxy-Server erfolgt und manche Besucher innerhalb eines Tages mehrmals auf die Internet-Seiten zugreifen, muss dabei eine gewisse Verzerrung einkalkuliert werden.

Diese Verzerrung entsteht vor allem durch so genannte Proxy-Server, wie sie z.B. von Online-Diensten eingesetzt werden. Proxy-Server werden verwendet, um alle angefragten Internet-Dokumente und Grafiken zwischenzuspeichern, so dass die nächste Abfrage einer Seite nicht mehr neu aus dem Internet geholt werden muss, sondern direkt aus dem lokalen Speicher (Proxy-Server) des Providers geladen wird. Dieses geht wesentlich schneller. Dadurch, daß die Datei nicht mehr von dem ursprünglichen Server direkt angefragt wird, kann allerdings auch kein Zugriff protokolliert werden. Diese Leser sind also sozusagen unsichtbar. Die "wirklichen" Zugriffszahlen einer Website können also wesentlich höher sein, als die Logfiles vermuten lassen.

Wenn wir von wittelsbuerger.com von Lesern bzw. Besuchern sprechen, dann legen wir die Zahl der Sessions zugrunde, also Besucher, die jeweils nur einmal täglich gezählt wurden. Sind Sie also mehrmals am Tag auf unserer Internetpräsenz unterwegs, werden Sie nur einmal pro Tag gezählt.
Damit haben wir allerdings geringe Verzerrungen im Vergleich zu der Auflage einer Zeitung, denn wer mehrmals im Monat auf unsere Website klickt, wird mehrmals gezählt.

Um diese Verzerrung zu eliminieren nutzt man zum Vergleich der **Auflage** mit Printmedien die Total Unique Sites (Summe unterschiedlicher Rechner):
Die Summe aller einzelnen Rechner (Hosts), die während eines Monats auf unseren Server zugegriffen haben, d.h, selbst wenn ein Host (Leser) unseren Server sehr oft besucht, wird er nur einmal pro Monat gezählt.